

# CALENDRIER DE L'ORIENTATION POST-3<sup>e</sup>

→ Démarches que je dois accomplir    → Action du collège

PREMIER TRIMESTRE		DEUXIÈME TRIMESTRE		TROISIÈME TRIMESTRE		
Septembre Octobre	Novembre Décembre	Janvier Février	Mars	Avril Mai	Juin	Juillet
	CONSEIL DE CLASSE		CONSEIL DE CLASSE		CONSEIL DE CLASSE	
↓		↓	↓	↓	↓	↓
Réfléchir à mes projets		Indiquer mes intentions d'orientation	Les propositions provisoires du conseil d'orientation	Faire les demandes d'orientation et d'affectation	Propositions d'orientation et décision du chef d'établissement	Affectation
						↓
						Inscription
					Commission d'appel	



**MINISTÈRE  
DE L'ÉDUCATION  
NATIONALE  
ET DE LA JEUNESSE**

*Liberté  
Égalité  
Fraternité*

# **LE SERVICE EN LIGNE ORIENTATION**

**Les 4 étapes à suivre en ligne pour demander  
une voie d'orientation après la 3<sup>e</sup>**

# 1. Connexion au service en ligne Orientation

**Compatible avec tous types de supports, tablettes, smartphones, ordinateurs**

**Accès avec l'adresse unique [teleservices.education.gouv.fr](https://teleservices.education.gouv.fr)**

## Service Découverte

Vous souhaitez vous connecter à un service **toutatice.fr**

avec :



**Accès réservé** aux élèves et parents ayant créé leur compte EduConnect.

OU

avec le profil :



Élève



Parent ou représentant légal



Personnel



Assistant familial



Invité

# Connexion au service en ligne Orientation

**Le compte d'un représentant légal permet de saisir les intentions d'orientation et d'accuser réception de l'avis donné par le conseil de classe.**

**Le compte d'un élève permet uniquement de consulter les saisies effectuées par le représentant légal.**

**Le compte ÉduConnect peut donner accès :**

- aux démarches en ligne, comme la fiche de renseignements, la demande de bourse, etc ;
- à l'espace numérique de travail (ENT) ;
- au livret scolaire.

**Je sélectionne mon profil**



**Représentant légal**

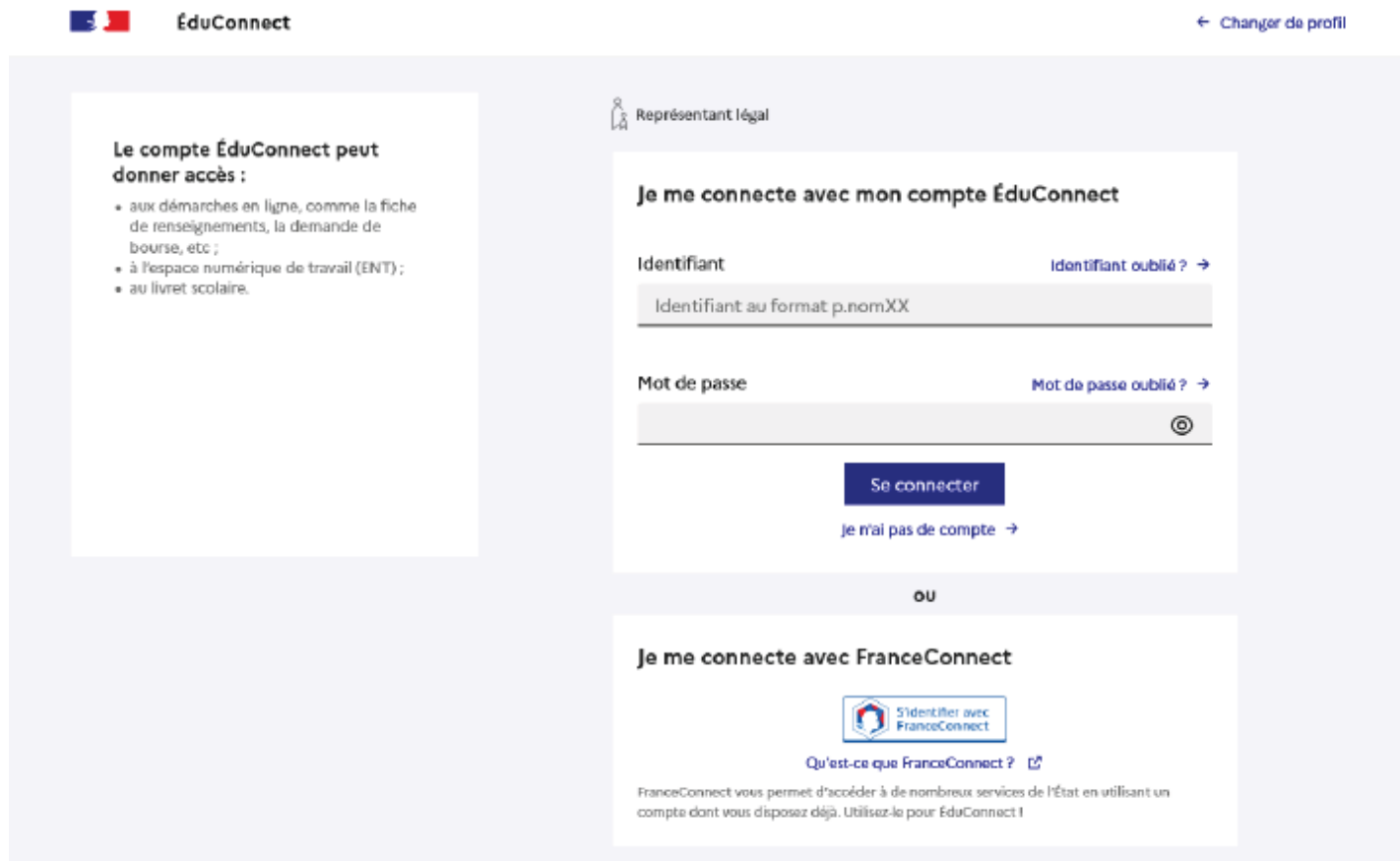


**Élève**

# Connexion au service en ligne Orientation

Connexion au portail Sclarité services avec mon compte EduConnect.

Accès avec l'identifiant et le mot de passe transmis par le chef d'établissement.



The screenshot shows the EduConnect login interface. At the top left is the French flag and the text 'ÉduConnect'. At the top right is a link '← Changer de profil'. Below the header, on the left, is a box titled 'Le compte ÉduConnect peut donner accès :' containing a bulleted list: 'aux démarches en ligne, comme la fiche de renseignements, la demande de bourse, etc ;', 'à l'espace numérique de travail (ENT) ;', and 'au livret scolaire.' On the right, there is a login section for 'Représentant légal'. It has a title 'Je me connecte avec mon compte ÉduConnect'. Below this are two input fields: 'Identifiant' (with a hint 'Identifiant au format p.nomXX' and a link 'Identifiant oublié ? →') and 'Mot de passe' (with a link 'Mot de passe oublié ? →' and a toggle icon). A blue 'Se connecter' button is below the fields, followed by a link 'Je n'ai pas de compte →'. Below this is the word 'ou'. Then there is a section for 'Je me connecte avec FranceConnect' featuring a FranceConnect logo and a button 'S'identifier avec FranceConnect'. Below this is a link 'Qu'est-ce que FranceConnect ?' and a paragraph: 'FranceConnect vous permet d'accéder à de nombreux services de l'État en utilisant un compte dont vous disposez déjà. Utilisez-le pour ÉduConnect !'.

ÉduConnect

← Changer de profil

**Le compte ÉduConnect peut donner accès :**

- aux démarches en ligne, comme la fiche de renseignements, la demande de bourse, etc ;
- à l'espace numérique de travail (ENT) ;
- au livret scolaire.

**Représentant légal**

**Je me connecte avec mon compte ÉduConnect**

Identifiant [Identifiant oublié ? →](#)

Identifiant au format p.nomXX


Mot de passe [Mot de passe oublié ? →](#)

**Se connecter**

[Je n'ai pas de compte →](#)

ou

**Je me connecte avec FranceConnect**

 **S'identifier avec FranceConnect**

[Qu'est-ce que FranceConnect ?](#)

FranceConnect vous permet d'accéder à de nombreux services de l'État en utilisant un compte dont vous disposez déjà. Utilisez-le pour ÉduConnect !

## Accès aux services en ligne dans le menu [Mes services.](#)

**Vous avez un ou plusieurs enfants scolarisés à l'école élémentaire, au collège ou au lycée...**

Vos services en ligne sont dans le menu [Mes services.](#)

Retrouvez sur le portail [Scolarité Services](#) toutes les informations dont vous avez besoin pour suivre la scolarité et réaliser rapidement certaines démarches en ligne.

Vous pouvez par exemple...

Dès l'école élémentaire :

- Consulter le livret du CP à la 3e et télécharger notamment les diverses attestations présentes
- Si votre enfant entre en 6e : l'inscrire dans son collège (s'il propose le service)

À partir du collège :

- Vérifier vos informations personnelles ainsi que celles de votre enfant et, si besoin mettre à jour vos données (adresse, téléphone, courriel, etc.)
- Faire une demande de bourse
- Suivre la phase d'orientation en fin de 3e
- ...d'autres services peuvent être proposés par l'établissement de votre enfant

Progressivement, le portail [Scolarité Services](#) s'enrichira de nouvelles fonctionnalités pour faciliter votre quotidien.

Vos services en ligne sont dans le menu [Mes services.](#)

Sur la page d'accueil de Scolarité services je clique sur Orientation à partir de la date indiquée par le chef d'établissement.

## Mes services



- Actualités
- Bourse de lycée
- Orientation**
- Affectation
- Fiche de renseignements
- Païement des factures

### Message de l'établissement

Bienvenue sur Scolarité services.

## Une question, besoin d'aide ?

Assistance 



## 2. Saisie des intentions d'orientation

# Saisie des intentions d'orientation

🕒 Actualités

🎓 Bourse de lycée

| 🕒 Orientation

📍 Affectation

📄 Fiche de renseignements

💰 Paiement des factures

**Phase provisoire**  
Intentions  
Courant 2<sup>e</sup> trimestre

**Phase provisoire**  
Avis provisoires  
Après le conseil de  
classe du 2<sup>e</sup>  
trimestre

**Phase définitive**  
Choix définitifs  
Courant 3<sup>e</sup> trimestre

**Phase définitive**  
Propositions  
Après le conseil de  
classe du 3<sup>e</sup>  
trimestre

Vous choisissez une ou plusieurs voies d'orientation parmi les possibilités suivantes :

- 2<sup>de</sup> générale et technologique ;
- 2<sup>de</sup> professionnelle ;
- 1<sup>re</sup> année de CAP.

Le conseil de classe du deuxième trimestre indiquera pour chaque voie d'orientation demandée son avis (favorable, réservé ou défavorable).

Vous pourrez consulter l'avis du conseil de classe et en accuser réception.

Les intentions d'orientation et les avis provisoires du conseil de classe sont indicatifs et sont le début d'un dialogue qui prépare le choix définitif.

Pour préparer son projet d'orientation votre enfant peut s'informer :

- au CDI et au CIO ;
- sur le site de [l'Onisep](#) ;
- sur le site « [l'orientation en 3<sup>e</sup> et l'affectation en lycée](#) ».

**Je saisis les intentions d'orientation**

**Présentation de chaque phase pour repérer les différentes étapes.**

# Saisie des intentions d'orientation

Le bouton « + Ajouter une intention » ouvre une pop-up qui permet la sélection d'une voie d'orientation, les intentions doivent être validées pour être enregistrées.

Actualités

Bourse de lycée

Orientation

Affectation

Fiche de  
renseignements

Paieement des  
factures

## Intentions d'orientation

Deuxième trimestre

DEMANDE(S) DES REPRÉSENTANTS LÉGAUX / Intention(s) d'orientation.



**Vous devez valider vos intentions afin qu'elles soient prises en compte.**

Vous devez obligatoirement saisir une voie d'orientation.

Vous pouvez en saisir jusqu'à 3.

Leur ordre d'affichage correspond à votre ordre de préférence.

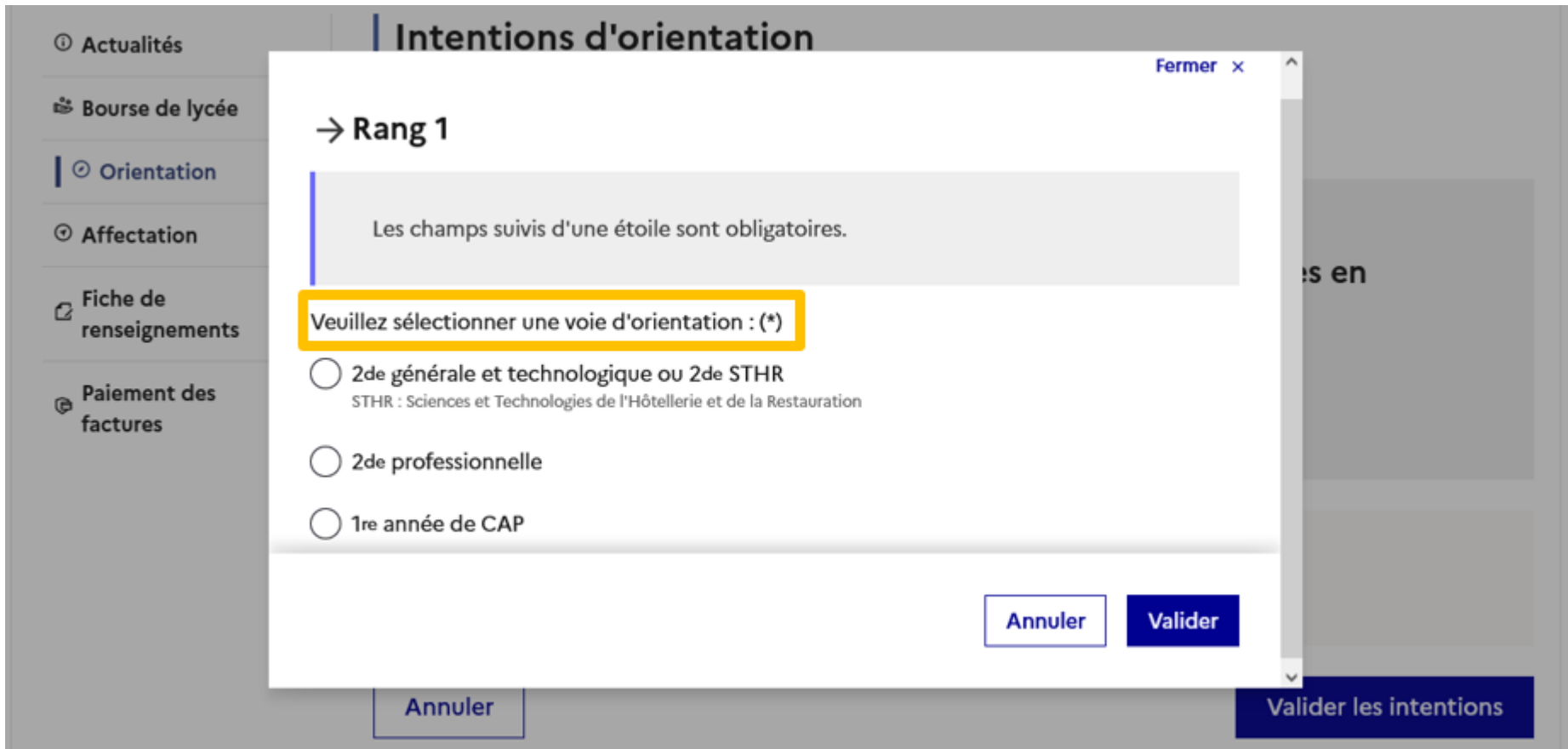
+ Ajouter une intention

Annuler

Valider les intentions

# Saisie des intentions d'orientation

La sélection d'une voie se fait dans l'ordre de préférence, il est possible de les modifier jusqu'à la fermeture du service en ligne Orientation à la date indiquée par le chef d'établissement.



The screenshot shows a web interface for 'Intentions d'orientation'. On the left is a sidebar with navigation links: 'Actualités', 'Bourse de lycée', 'Orientation' (highlighted), 'Affectation', 'Fiche de renseignements', and 'Paiement des factures'. The main content area is titled 'Intentions d'orientation' and contains a form for 'Rang 1'. A yellow box highlights the instruction 'Veuillez sélectionner une voie d'orientation : (\*)'. Below this, there are three radio button options: '2de générale et technologique ou 2de STHR' (with a subtext 'STHR : Sciences et Technologies de l'Hôtellerie et de la Restauration'), '2de professionnelle', and '1re année de CAP'. At the bottom of the form are 'Annuler' and 'Valider' buttons. In the background, a larger 'Annuler' button is visible on the left and a 'Valider les intentions' button is on the right.

Actualités

Bourse de lycée

Orientation

Affectation

Fiche de renseignements

Paiement des factures

## Intentions d'orientation

Fermer ×

→ Rang 1

Les champs suivis d'une étoile sont obligatoires.

Veuillez sélectionner une voie d'orientation : (\*)

☐ 2de générale et technologique ou 2de STHR  
STHR : Sciences et Technologies de l'Hôtellerie et de la Restauration

☐ 2de professionnelle

☐ 1re année de CAP

Annuler Valider

Annuler Valider les intentions

# 3. Validation des intentions d'orientation

# Validation des intentions d'orientation

## Intentions d'orientation

Deuxième trimestre

DEMANDE(S) DES REPRÉSENTANTS LÉGAUX / Intention(s) d'orientation.



**Vous devez valider vos intentions afin qu'elles soient prises en compte.**

Vous devez obligatoirement saisir une voie d'orientation.

Vous pouvez en saisir jusqu'à 3.

Leur ordre d'affichage correspond à votre ordre de préférence.



**Rang 1**

2<sup>de</sup> générale et technologique ou 2<sup>de</sup> STHR



+ Ajouter une intention

Annuler

Valider les intentions

**Le récapitulatif des intentions d'orientation doit être validé pour être enregistré.**

**Un courriel avec le récapitulatif des intentions d'orientation saisies est transmis à chaque représentant légal.**

**Les intentions peuvent être modifiées jusqu'à la fermeture du service.**

## Intentions d'orientation

Deuxième trimestre

DEMANDE(S) DES REPRÉSENTANTS LÉGAUX / Intention(s) d'orientation.



### Vos intentions ont bien été validées

Un courriel de confirmation va être envoyé aux représentants légaux si une adresse électronique valide est indiquée dans leur fiche de renseignements.

Vous pouvez modifier vos demandes d'orientation jusqu'à la fermeture du service en ligne.

“ Nous souhaitons pour la rentrée prochaine :

#### Rang 1

1<sup>re</sup> année de CAP

Spécialité : Aéronautique ou boulanger

Statut : apprenti, scolaire

#### Rang 2

2<sup>de</sup> générale et technologique ou 2<sup>de</sup> STHR

[Modifier les intentions](#)

## Planning des conseils de classe de 3ème

---

<b>lundi 13 mars</b>	<i>jeudi 9 mars</i>	<b>3ème 4</b>
<b>mardi 14 mars</b>	<i>vendredi 10 mars</i>	<b>3ème 3</b>
<b>jeudi 16 mars</b>	<i>lundi 13 mars</i>	<b>3ème 5</b>
<b>vendredi 17 mars</b>	<i>mardi 14 mars</i>	
<b>lundi 20 mars</b>	<i>jeudi 16 mars</i>	<b>3ème 6</b>



# 4. Consultation et accusé de réception de l'avis provisoire du conseil de classe

# Consultation et accusé de réception de l'avis provisoire du conseil de classe

**L'accusé de réception des avis du conseil de classe pourra être effectué indifféremment par l'un ou l'autre des représentants légaux.**

① Actualités

🎒 Bourse de lycée

| ⌚ Orientation

📍 Affectation

📄 Fiche de renseignements

💰 Paiement des factures

**Phase provisoire**  
Intentions  
Courant 2<sup>e</sup> trimestre

**Phase provisoire**  
Avis provisoires  
Après le conseil de  
classe du 2<sup>e</sup>  
trimestre

**Phase définitive**  
Choix définitifs  
Courant 3<sup>e</sup> trimestre

**Phase définitive**  
Propositions  
Après le conseil de  
classe du 3<sup>e</sup>  
trimestre

Après avoir pris connaissance de l'avis du conseil de classe, vous accusez réception des avis provisoires. Pour préparer votre choix définitif, vous pouvez prendre rendez-vous avec le professeur principal et le psychologue de l'éducation nationale.

La participation aux journées portes ouvertes des lycées et aux salons d'orientation permet de poursuivre la réflexion. A partir du mois d'avril, vous pouvez consulter dans le service en ligne Affectation les offres de formation après la 3<sup>e</sup> pour vous informer.

**Je consulte et j'accuse réception des avis provisoires du conseil de classe**